





## **1 SCREW PUMP**

#### 特長

## HNPシリーズは、 一般用電動横形低圧 1軸ねじポンプです。

ねじ:ステータの2条めねじの 中で、1条おねじのロータ が回転しています。



**Feature** 

1 screw pumps.

HNP series is motor driven

horizontal low pressure

When a rotation is applied to the singlethreaded male screw rotor inside the doublethreaded female screw stator, the rotor starts hypocycloid movement inside the stator.

### 仕様

- **■温 度**:取扱い液温は、最高80℃です。
- ■軸 受:外装軸受式が標準です。 非潤滑性液も扱えます。
- 動
  対:グランドパッキン式が標準です。
- **■フ ラ ン ジ**: 吸込み、吐出し共JIS10Kです。
- ■耐 圧 試 験:計画仕様圧力の2倍が標準です。 最高1.00MPaです。
- ・吐出し量は、吐出圧力0.40MPa、

   粘度1000mm<sup>2</sup>/sにおける量です。
   許容吸込圧力範囲は、ポンプ入口に おいて-0.05~0.20MPaです。

## **Specification**

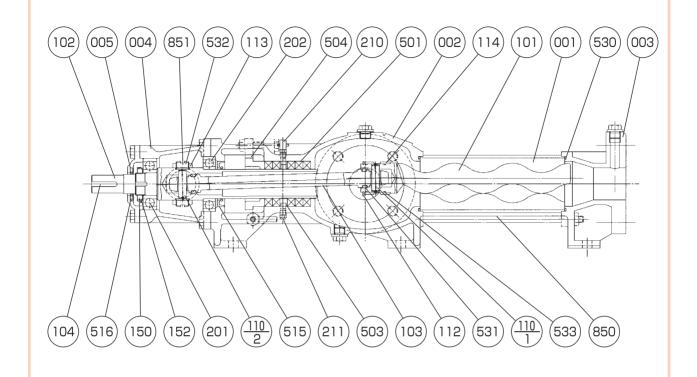
Temperature :	Maximum handling liquid temperature is 80 $^\circ\!\mathrm{C}$ .
Bearing :	External bearing is our standard. Usability for slurry liquids.
Shaft Seal	The conventional gland packig is our standard.
Frange :	Both suction and discharge is JIS10K.
Hydraulic Test :	Twice the value of the designed specification pressure with a maximum value of 1.00MPa.
Capacity :	The following capacity shows at viscosity of 1000mm <sup>2</sup> /s with discharge pressure of 0.40MPa. The allowable suction pressure range is $-0.05$ to 0.20MPa at the pump suction.

形式 Model No.	口径 Bore(mm) 吸込み×吐出し Suc.×Dis.	吐出し量 Capacity (m <sup>3</sup> /h)	原動機 Motor (kW)	回転速度 No.of Rev. (min <sup></sup> )			
		0.3	0.75	380			
HNP-201	40×40	0.5	0.75	430			
		1	0.75	580			
HNP-301	50×50	2	1.5	380			
	30,00	З	1.5	460			
HNP-401		4	2.2	250			
	65×65	5	2.2	290			
	60×60	7.5	3.7	380			
		10	3.7	480			
	80×80	20	7.5	320			
HNP-601	00×00	30	11	460			

## **1 SCREW PUMP**

### 構造及び材質

# **Structure and Material**

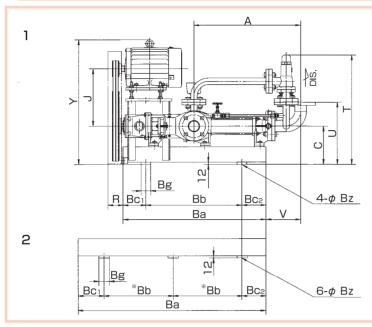


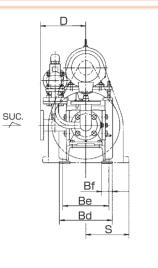
No.	Name	Material Symbol Name of Material			No.	Name		Material Name of Material	Q′ty
001	ステータ STATOR	SGP NBR	CARBON STEEL RUBBER	1	201	ボールベアリング BALL BEARING	SUJ2	BEARING STEEL	1
002	ポンプスタンド PUMP STAND	FC200	CAST IRON	1	202	ボールベアリング BALL BEARING	SUJ2	BEARING STEEL	1
003	エンドピース END PIECE	FC200	CAST IRON	1	210	グリースニップル GREASE NIPPLE	C3602	BRASS	1
004	ベアリングケース BEARING CASE	FC200	CAST IRON	1	211	グリースフィッティング GREASE FITTING	C3602	BRASS	1
005	ベアリングカバ <del>ー</del> BEARING COVER	FC200	CAST IRON	1	501	グランドパッキン GLAND PACKING		CARBONIZED FIBER	5
101	ロータ ROTOR	SUS304	STAINLESS STEEL	1	503	ランタンリング LANTERN RING	SS400	MILD STEEL	1
102	シャフト SHAFT	SUS304 STKM18	STAINLESS STEEL CARBON STEEL	1	504	パッキン押え GLAND	FC200	CAST IRON	1
103	コンロッド CON ROD	SUS304	STAINLESS STEEL	1	515	オイルシール OIL SEAL	NBR	RUBBER	1
104	≠— KEY	S45C	CARBON STEEL	1	516	オイルシール OIL SEAL	NBR	RUBBER	1
110/1 110/2	ピン PIN	SUS 420J2	STAINLESS STEEL	1	530	"O" リング O-RING	NBR	RUBBER	2
112	スナップリング RETAINING RING	SUS304	STAINLESS STEEL	1	531	"O" リング O-RING	NBR	RUBBER	2
113	スリ <b>ー</b> ブ(A) SLEEVE(A)	SS400	MILD STEEL	1	532	シートパッキン SEAT PACKING	NBR	RUBBER	2
114	スリ <b>ー</b> ブ(B) SLEEVE(B)	SUS304	STAINLESS STEEL	1	533	"O" リング O-RING	NBR	RUBBER	2
150	ベアリングナット BEARING NUT	SS400	MILD STEEL	1	850	タイロッド TIE ROD	SS400	MILD STEEL	4
152	ベアリングワッシャ BEARING WASHER	SS400	MILD STEEL	1	851	セットボルト SER BOLT	SUS304	STANINLESS STEEL	2

## **1 SCREW PUMP**

#### 寸法







形式	電動機 Motor	口径 Bore		寸法 Dimention (mm)															We (kg)	ight )				
Model No.	(kW)	(mm)	А	С	D	J	R	S	т	U	V	Y	Ba	Bb	Bc1	Bc2	Bd	Be	Bf	Bg	Bz	ポンプ Pump	台板 Base	電動機 Motor
HNP-201	0.4 0.75	40	355	185	160	273 291	76	210	536	290	111	545 575	494	350	69	75	275	240	55	50	15	55	17	11 19
HNP-301	0.75 1.5 2.2	50	555	200	235	308 311 318	78	225	570	325	180	605 650 675	744	500	119	125	275	240	55	50	15	76	27	19 31 41
HNP-401	1.5 2.2 3.7	65	668	220	255	314 351 359	110	230	655	370	200	675 730 755	850	550	150	150	325	290	55	50	15	105	39	31 41 58
HNP-601	3.7 5.5 7.5 11	80	898	255	300	486 496 519 530	160	280	840	410	230	915 925 990 1000	1100	* 400	150	150	390	350	65	60	19	120	66	58 70 105 130

※の寸法は図2を参照ください。 ※Please refer to the dimension of Fig.2.

#### 大晃機械工業株式会社 TAIKO KIKAI INDUSTRIES CO., LTD.

● このカタログに記載した製品は性能向上のため予告なしに寸法及び仕様を変更することがあります。 ● The sizes and specifications of the products in this catalog are subject to improvement.

■本社・工場 〒742-1598 山口県熊毛郡田布施町大字下田布施209-1 E-mail: business@taiko-kk.com TEL: (0820) 52-3113~4 FAX: (0820) 53-1001 ■東京支店 〒101-0061東京都千代田区三崎町3-4-9水道橋MSビル4階 TEL: (03) 3221-8551 FAX: (03) 3221-8555 E-mail: tokyo-br@taiko-kk.com ■大阪支店 〒541-0048 大阪市中央区瓦町3-4-7 KCビル8階 FAX: (06) 6222-3295 E-mail: osaka-br@taiko-kk.com TEL: (06) 6231-6241 北京駐在事務所・上海駐在事務所・韓国大晃 Head Office & 209-1 Shimotabuse, Tabuse-cho, Kumage-gun, Yamaguchi pref. 742-1598 Japan Factory TEL: 81-820-52-3113~4 FAX: 81-820-53-1001 E-mail: business@taiko-kk.com Tokyo Branch 4th floor, Suidobashi MS Building, 3-4-9 Misaki-cho, Chiyoda-ku, Tokyo 101-0061 Japan SCREW PUM FAX: 81-3-3221-8555 E-mail: tokyo-br@taiko-kk.com TEL: 81-3-3221-8551 Osaka Branch 8th floor, KC Building, 3-4-7 Kawara-machi, Chuo-ku, Osaka 541-0048 Japan EAR PUM TEL: 81-6-6231-6241 FAX: 81-6-6222-3295 E-mail: osaka-br@taiko-kk.com Beijing Office · Shanghai Office · Taiko Korea ISO 9001の認証取得 お問い合わせ先の詳細は別紙【BUSINESS OFFICE NETWORK】をご覧ください。 2009/03 MUTSUMI ISO 9001 certified For any inquiries, please refer to attached [BUSINESS OFFICE NETWORK]

URL http://www.taiko-kk.com